







Roue:

00G125p



Caractéristiques techniques

Diamètre		125 mm
Largeur de voie		45 mm
Largeur du moyeu		58 mm
Diamètre de l'alésage		20 mm
Capacité de charge		300 kg
Poids		256 g



Roue

Portant lourd

Pneu polyamide de couleur naturelle