







Roue:

WTPC 1252 7100



Caractéristiques techniques

Diamètre	 125 mm
Largeur de roue	 40 mm
Largeur du moyeu	 50 mm
Diamètre de l'alésage	 10 mm
Capacité de charge	 150 kg
Poids	 0.29 kg



Roue

Roue en plastique noir avec bandage caoutchouc gris antistatique (Performa) (65-70° Shore A)