







Roue:

WPSG 1603 2000



Caractéristiques techniques

Diamètre	 160 mm
Largeur de roue	 40 mm
Largeur du moyeu	 60 mm
Diamètre de l'alésage	 20 mm
Capacité de charge	 160 kg
Poids	 1 kg



Roue

Roue en tôle d'acier à bandage caoutchouc gris (85° Shore A) avec roulement à rouleaux