







Roue:

WPPU 2003 2001



Caractéristiques techniques

Diamètre		200 mm
Largeur de roue		45 mm
Largeur du moyeu		60 mm
Diamètre de l'alésage		20 mm
Capacité de charge		220 kg
Poids		1.1 kg

Roue

Roue en polyamide avec bandage polyuréthane
(96° Shore A)