







Roue:

WPPP 1252 2000



## Caractéristiques techniques

Diamètre		125 mm
Largeur de roue		37 mm
Largeur du moyeu		45 mm
Diamètre de l'alésage		15 mm
Capacité de charge		150 kg
Poids		0.2 kg



## Roue

Roue en polypropylène blanc avec roulement à rouleaux