







Roue:

WKCV 3103 6662



Caractéristiques techniques

Diamètre		310 mm
Largeur de roue		65 mm
Largeur du moyeu		85 mm
Diamètre de l'alésage		30 mm
Capacité de charge		1500 kg
Poids		14.5 kg



Roue

Roue en fonte à bandage Vulkollan vulcanisé (92° Shore A) et 2 roulements à billes