







Roue:

WHPU 1252 7080



Caractéristiques techniques

Diamètre		125 mm
Largeur de roue		35 mm
Largeur du moyeu		45 mm
Diamètre de l'alésage		8 mm
Capacité de charge		250 kg
Poids		0.2 kg



Roue

Roue en polyamide avec bandage polyuréthane
(96° Shore A)