







Roue:

WHPU 1002 6123



Caractéristiques techniques

Diamètre		100 mm
Largeur de roue		35 mm
Largeur du moyeu		45 mm
Diamètre de l'alésage		12 mm
Capacité de charge		180 kg
Poids		0.3 kg

Roue

Roue en polyamide avec bandage polyuréthane
(96° Shore A)