












Pivotant:

JTAU 1252 6150



Caractéristiques techniques

Diamètre		125 mm
Largeur de roue		38 mm
Largeur du moyeu		50 mm
Hauteur totale		155 mm
Déport		42.5 mm
Dimensions de la platine		105 x 86 mm
Diamètre des trous de fixation		9 mm
Entraxe des trous de fixation		80/77 x 60 mm
Rayon de pivotement du frein		134 mm
Capacité de charge		250 kg
Poids		1.5 kg

Description technique

Chape pivotante en tôle d'acier zinguée, anneau de protection plastique avec une platine robuste (4 mm) et fourches (3,5 mm) pour une capacité de charge supérieure.



Roue

Noyau aluminium avec bandage en polyuréthane vulcanisé (92° Shore A) avec deux roulement à billes